

行政院主計總處

公務預算處、基金預算處
綜合規劃處、會計決算處、綜合統計處、國勢普查處、主計資訊處
網址：<http://www.dgbas.gov.tw>

台北市忠孝東路1段1號 電話：(02) 3356-6500
台北市廣州街2號 電話：(02) 2380-3400
傳真：(02) 2380-3465

中華民國106年12月29日下午4時發布，並透過網際網路同步發送

主辦單位：綜合統計處

新聞聯繫人：社會統計科 吳淑芬科長 電話：(02)2380-3436

2016年社會保障支出統計

一、社會保障支出（Social Protection Expenditure）係指政府為減輕家庭或個人承受高齡、身心障礙、遺族、疾病與健康、生育、家庭與小孩、失業、職業傷害、住宅、其他貧窮等風險或負擔，提供全民享有健康及最低生活保障之支出。為陳示我國社會保障概況，本總處依國際勞工組織（International Labour Organization, ILO）社會保障相關理論規範，彙編完成2015年及2016年我國社會保障支出統計，範圍涵蓋政府規範或強制施行之公共或私人社會保障計畫。

二、2016年我國社會保障支出規模1兆8,394億元，較2015年增1,359億元（增8.0%）；占GDP 10.7%，增0.6個百分點；平均每人7.8萬元，增5,616元。就主要支出項目觀察，社會給付（Social Benefit）向為大宗，2016年為1兆7,870億元（占97.2%），較2015年增1,190億元，增7.1%；行政費及其他支出524億元（占2.8%），增169億元。

三、社會給付型態分為現金給付及實物給付，2016年現金給付1兆442億元（占58.4%），增8.3%，實物給付7,428億元（占41.6%），則增5.6%。

四、社會保障計畫型態分為社會保險、社會救助及福利服務二大類，2016年社會保險給付1兆5,323億元（占85.7%），增7.8%；社會救助及福利服務2,547億元（占14.3%），則增3.4%。

社會保障支出

項目	單位：億元	
	2015年	2016年
支出	17,035	18,394
社會給付	16,680	17,870
—依給付型態		
現金給付	9,645	10,442
實物給付	7,035	7,428
—依計畫型態		
社會保險	14,218	15,323
社會救助及福利服務	2,462	2,547
行政費	220	220
其他支出	135	304

說明：因四捨五入之故，總計數字容不等於細項數字之和。

五、社會給付之功能別分成高齡、身心障礙、遺族、疾病與健康、生育、家庭與小孩、失業、職業傷害、住宅及其他 10 項。2016 年以高齡 9,166 億元，占 51.3% 最多，其次為疾病與健康 5,960 億元，占 33.3% 居次，合占近 8 成 5，其餘功能別占比則介於 1%~6% 間；與 2015 年比較，高齡給付增 772 億元(增 9.2%) 最多，疾病與健康給付增 312 億元(增 5.5%) 次之，增幅以住宅給付增 12.0% 較大，僅職業傷害給付略減 3 億元。

社會給付功能別

單位：億元

功能別	2015年	2016年
高齡	8,394	9,166
身心障礙	464	471
遺族	356	376
疾病與健康	5,647	5,960
生育	284	293
家庭與小孩	931	968
失業	132	137
職業傷害	77	75
住宅	165	184
其他	229	240
社會給付總計	16,680	17,870

說明：因四捨五入之故，總計數字容不等於細項數字之和。

附件：社會保障支出統計結果提要分析

表 1：社會保障支出

表 2：社會給付功能別

表 3：社會保障支出—按計畫別

表 4：社會給付—按功能別及計畫別

社會保障支出統計結果 提要分析

106.12.29

一、2016 年我國社會保障支出規模 1 兆 8,394 億元，社會給付占 97.2%

2016 年我國社會保障支出(Social Protection Expenditure)規模 1 兆 8,394 億元，較 2015 年增 1,359 億元(增 8.0%)；占 GDP 10.7%，增 0.6 個百分點；平均每人 7.8 萬元，增 7.7%。就主要支出項目觀察，社會給付(Social Benefit)向為大宗，2016 年為 1 兆 7,870 億元(占 97.2%)，較 2015 年增 1,190 億元，增 7.1%；行政費及其他支出 524 億元(占 2.8%)，增 169 億元。

社會給付依給付方式分為現金給付及實物給付，2016 年現金給付 1 兆 442 億元(占 58.4%)，增 8.3%，實物給付 7,428 億元(占 41.6%)，則增 5.6%；另社會保障計畫型態分為社會保險、社會救助及福利服務二大類，2016 年社會保險給付 1 兆 5,323 億元(占 85.7%)，增 7.8%；社會救助及福利服務 2,547 億元(占 14.3%)，則增 3.4%。

社會保障支出

	單位：億元	
項目	2015年	2016年
支出	17,035	18,394
社會給付	16,680	17,870
— 依給付型態		
現金給付	9,645	10,442
實物給付	7,035	7,428
— 依計畫型態		
社會保險	14,218	15,323
社會救助及福利服務	2,462	2,547
行政費	220	220
其他支出	135	304

說明：因四捨五入之故，總計數字容不等於細項數字之和。

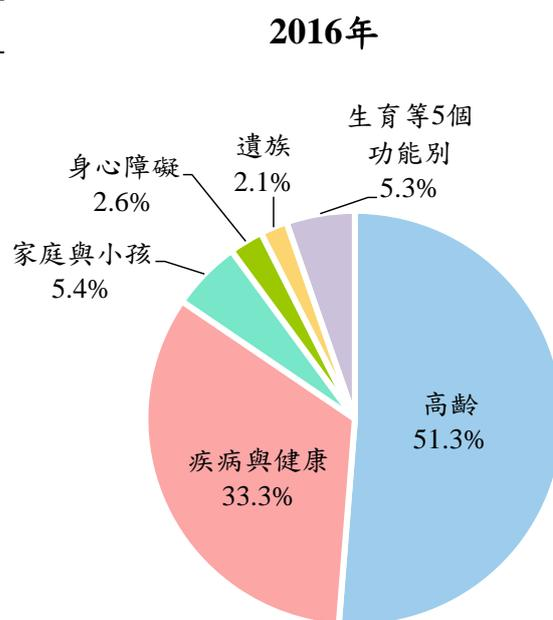
二、社會給付功能別以高齡、疾病與健康合占 8 成 5 為主

社會給付依各類風險或負擔分成高齡、身心障礙、遺族、疾病與健康、生育、家庭與小孩、失業、職業傷害、住宅及其他 10 項功能別。2016 年以高齡 9,166 億元，占 51.3% 最多，其次為疾病與健康 5,960 億元，占 33.3% 居次，合占近 8 成 5，其餘功能別則介於 1%~6% 間。

與 2015 年比較，高齡給付增 772 億元（增 9.2%）最多，主因勞工保險老年給付、勞工退休基金及軍公教退休給付增加所致；疾病與健康給付增 312 億元（增 5.5%）次之，主因全民健康保險醫療給付增加所致；住宅給付因老舊眷村改建購宅補助增加，增 12.0%，增幅較大；僅職業傷害給付略減 3 億元。

社會給付功能別

功能別	單位：億元	
	2015年	2016年
高齡	8,394	9,166
身心障礙	464	471
遺族	356	376
疾病與健康	5,647	5,960
生育	284	293
家庭與小孩	931	968
失業	132	137
職業傷害	77	75
住宅	165	184
其他	229	240
社會給付總計	16,680	17,870

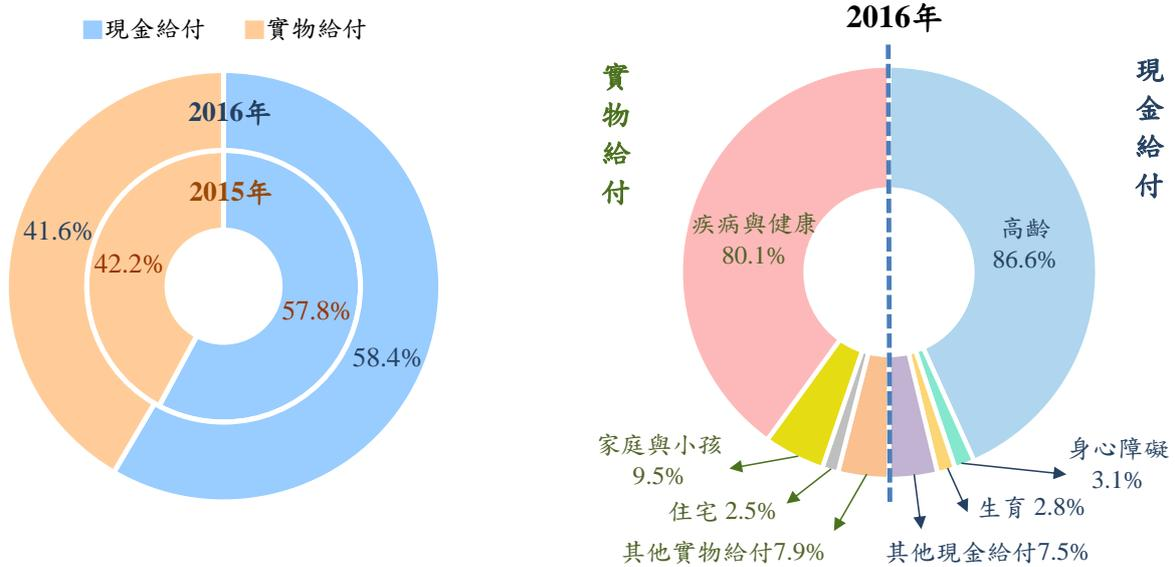


說明：因四捨五入之故，總計數字容不等於細項數字之和。

三、2016 年現金給付以高齡為主，實物給付以疾病與健康居多

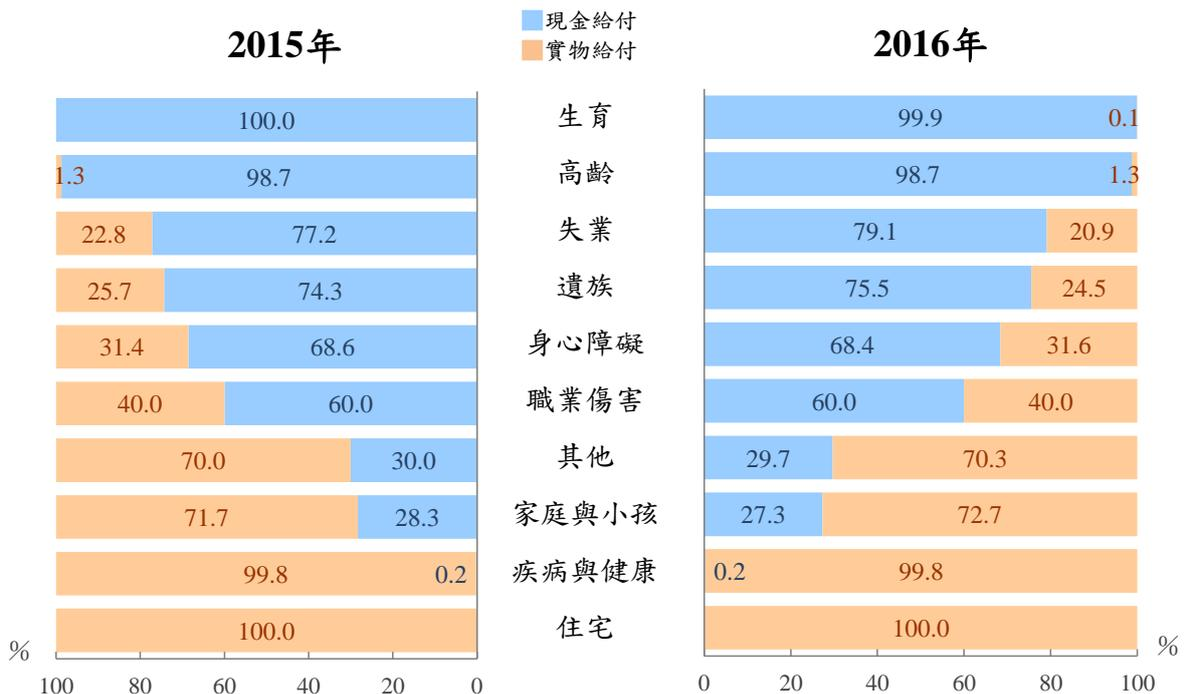
社會給付型態分為現金給付及實物給付 2 類，現金給付對所得重分配效果較為顯著，可直接提升個人效用，惟因價值觀及金錢使用習慣限制，搭配實物給付以提供物品或服務，有較直接達成福利救助之目的。2016 年現金給付 1 兆 442 億元，主要集中在高齡 9,043 億元（占 86.6%），身心障礙 322 億元（占 3.1%）居次；而實物給付方面，以疾病與健康占 80.1% 為主，其次為家庭與小孩占 9.5%。

社會給付型態



觀察各功能別給付型態，生育、高齡、失業、遺族、身心障礙及職業傷害 6 個功能別以現金為主，而住宅、疾病與健康、家庭與小孩及其他 4 個功能別以實物為主；與 2015 年相較，失業及遺族 2 個功能別現金給付占比各增 1.9 及 1.2 個百分點，家庭與小孩、其他、身心障礙及高齡 4 個功能別實物給付則增加 0.1~1.0 個百分點，其餘功能別變動不大。

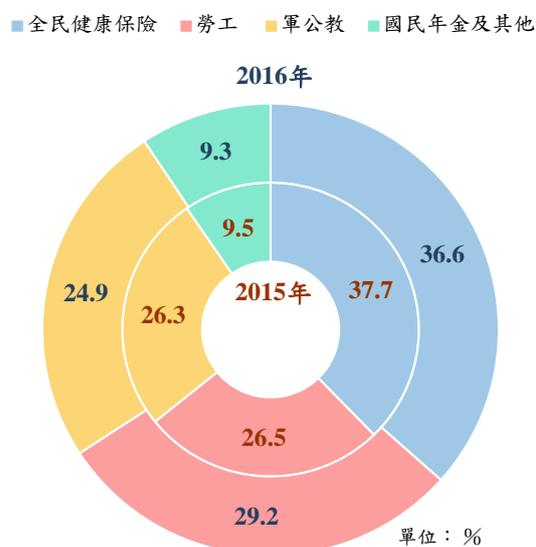
社會給付功能別—給付型態結構



四、2016 年社會保險計畫支出以全民健康保險占 36.6% 為最大宗

社會保險共 14 項計畫，2016 年各項社會保險支出中以全民健康保險 5,741 億元占 36.6% 最多；與勞工相關之勞工保險、勞工就業保險及勞工退休基金合計 4,580 億元次之，占 29.2%；與軍公教人員相關之公教人員保險、軍人保險、軍公教退休撫卹、公營事業職業退休基金及私校退撫合計 3,906 億元，占 24.9%；國民年金及其他保險占 9.3%。與 2015 年比較，除公教人員保險、農民健康保險及私校退撫支出減少外，其他保險均呈增加。

各類社會保險支出占比



社會保障支出—按社會保險計畫分

單位：百萬元

社會保險計畫	2015年	2016年
全民健康保險	543,752	574,108
勞工	381,858	458,046
勞工保險	286,813	334,314
勞工就業保險	17,817	19,123
勞工退休基金（新制）	14,087	31,282
勞工退休基金（舊制）	63,141	73,327
軍公教	378,328	390,578
公教人員保險	33,628	30,888
軍人保險	7,125	7,347
軍公教退休撫卹	309,838	324,748
私立學校教職員工退休撫卹基金	6,528	5,244
公營事業職業退休基金	21,209	22,351
國民年金及其他	137,585	146,274
農民健康保險	7,931	7,714
其他社會保險	55,746	56,259
國民年金保險基金	66,279	74,653
其他退休撫卹基金	7,629	7,648

五、中央社會救助及福利服務支出為地方政府之 1.9 倍

社會救助及福利服務計畫依特定給付對象、重要福利政策、規模值及是否有獨立財務帳表等特性綜合考量，併計成 43 項計畫，其中中央政府 35 項，地方政府 7 項，其他福利（如全國性之產假薪資及住宅利息補貼等福利支出）1 項。2016 年中央政府支出 1,678 億元（占 62.1%），增 2.7%，地方政府支出 898 億元（占 33.2%），增 4.7%，中央支出約為地方之 1.9 倍；另其他福利 128 億元（占 4.7%）。

社會救助及福利服務支出占比

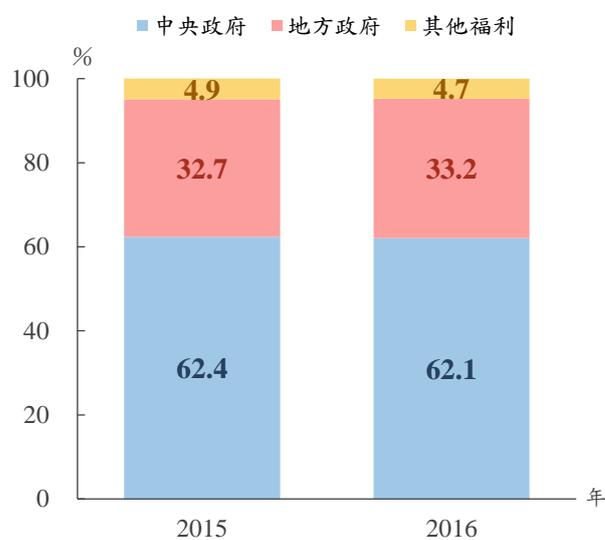


表1 社會保障支出**Table 1. Social Protection Expenditure**

單位：百萬元 / Unit : Million NT\$

年 Year	2015	2016
支出 Expenditure	1,703,482	1,839,397
社會給付 Social benefits	1,668,011	1,787,012
現金給付 Cash benefits	964,485	1,044,200
實物給付 In-kind benefits	703,526	742,813
行政費 Administration costs	22,014	22,030
其他支出 Other expenditure	13,457	30,355

說明：因四捨五入之故，部分總計數字容不等於細項數字之和。

Note : Detail figures in the tables may not add up to totals because of rounding.

表2 社會給付功能別

Table 2. Social Benefits by Function

單位：百萬元 / Unit : Million NT\$

功能別 Function	2015	2016
高齡 Old age	839,427	916,631
身心障礙 Disability	46,436	47,088
遺族 Survivors	35,610	37,628
疾病與健康 Sickness and health	564,744	595,963
生育 Maternity	28,397	29,278
家庭與小孩 Family and Children	93,093	96,799
失業 Unemployment	13,226	13,719
職業傷害 Employment injury and occupational disease	7,715	7,451
住宅 Housing	16,457	18,424
其他 Other income support and assistance	22,905	24,032
社會給付總計 Total Social Benefits	1,668,011	1,787,012

說明：因四捨五入之故，總計數字容不等於細項數字之和。

Note : Detail figures in the tables may not add up to totals because of rounding.

表3 2016年社會保障支出 - 按計畫別
Table 3. Social Protection Expenditure by Scheme, 2016

單位：百萬元 / Unit : Million NT\$

計畫名稱 Scheme name	支出 Expenditure	社會給付 Social benefits		行政費 Administration costs	其他 Other expenditure	
		現金 Cash	實物 In-kind			
支出總計 Total Expenditure	1,839,397	1,787,012	1,044,200	742,813	22,030	30,355
社會保險 Social Insurance	1,569,005	1,532,336	940,494	591,842	10,160	26,508
1 勞工保險 Labor Insurance	334,314	326,154	310,109	16,045	1,403	6,757
2 勞工就業保險 Labor Employment Insurance	19,123	17,903	17,903	-	820	400
3 公教人員保險 Government Employees' and School Staffs' Insurance	30,888	30,408	30,408	-	246	234
4 農民健康保險 Farmers Health Insurance	7,714	7,491	2,690	4,801	194	29
5 全民健康保險 National Health Insurance	574,108	568,575	-	568,575	5,531	2
6 軍人保險 Military Insurance	7,347	7,283	7,283	-	64	-
7 其他社會保險 Other Social Insurances	56,259	56,229	55,328	901	29	-
8 軍公教退休撫卹 Civil Servant Pension	324,748	322,908	322,908	-	881	959
9 勞工退休基金(新制) New Labor Pension	31,282	17,838	17,838	-	-	13,444
10 勞工退休基金(舊制) Labor Pension	73,327	70,630	70,630	-	202	2,496
11 私立學校教職員工退休撫卹基金 Private School Staffs' Pension	5,244	5,192	5,192	-	32	20
12 國民年金保險基金 National Pension Insurance	74,653	71,727	70,207	1,520	759	2,168
13 公營事業職業退休基金 Public Enterprise Funds	22,351	22,351	22,351	-	-	-
14 其他退休撫卹基金 Other Pension Funds	7,648	7,648	7,648	-	-	-
社會救助及福利服務 Social Assistance and Welfare Services	270,392	254,676	103,705	150,971	11,870	3,846
中央政府 Central Government	167,806	153,113	45,918	107,195	10,847	3,846
- 公務預算 General Budget	123,584	120,567	44,670	75,897	3,015	3
1 生活救助 Living Support	2,636	2,513	2,322	190	123	-
2 醫療救助 Medical Subsidy	2,005	2,005	-	2,005	-	-
3 急難救助 Aid for Emergency	1,462	1,462	1,412	50	-	-
4 災害救助 Aid for Disasters	17	17	14	3	-	-
5 就學及教育救助 Aid for Student Living and Education	11,306	11,306	1,436	9,870	-	-
6 其他救助 Other Social Assistance	105	105	105	-	-	-
7 退除役官兵安養及看護 Veteran's Placement and Home Care	9,386	8,588	8,588	-	795	3
8 低、中低收入老人生活津貼 Living Allowance for Mid or Low Income Elders	10,207	10,207	10,207	-	-	-
9 國民就業服務 Employment Services	2,345	365	-	365	1,980	-
10 公共衛生及醫療 Public Health and Medical Services	11,180	11,180	40	11,140	-	-
11 長期照顧服務 Long-term Care Services	3,528	3,496	-	3,496	33	-
12 老人照顧 Care for the Elders	1,447	1,447	317	1,131	-	-
13 身心障礙照顧 Care for the Disabled	7,512	7,512	5,560	1,953	-	-
14 兒童及少年照顧 Care for Child and Youth	3,780	3,696	-	3,696	84	-
15 婦女福利及家庭支持 Women Welfare and Family Support	4,909	4,909	4,853	55	-	-
16 住宅服務 Housing Services	279	279	-	279	-	-
17 就學及教育補助 Student Living and Education Subsidy	29,275	29,275	194	29,081	-	-
18 退除役官兵照顧 Care for Veterans	9,429	9,429	8,761	668	-	-
19 原住民族照顧 Care for Indigenous Peoples	54	54	-	54	-	-
20 中央政府特別預算 Special Final Account of Central Government	8,032	8,032	-	8,032	-	-
21 其他福利服務 Other Welfare Services	4,690	4,690	861	3,830	-	-
- 特種基金 Special Funds Budget	44,222	32,546	1,248	31,298	7,832	3,844
1 職業災害勞工保護 Protection for Workers Incurring Occupational Accidents	499	244	176	68	-	256
2 社會及家庭福利基金 Domestic Violence and Sexual Assault Prevention and Social Welfare Funds	3,044	1,562	53	1,508	1,470	12
3 醫療藥品及服務基金 Medical Treatment and Service Funds	731	731	-	731	-	-
4 健康照護基金 Health Care Funds	10,524	6,201	18	6,183	1,360	2,962
5 學產及校務基金 School Property and National University/Senior High School Operation Funds	9,221	9,221	211	9,010	-	-
6 農業發展基金 Development Fund for Agricultural	1,084	1,084	-	1,084	-	-
7 就業安定基金 Employment Security Fund	7,073	3,511	522	2,989	3,171	390
8 積欠工資墊償基金 Repayment Fund for Arrear Wage Debts	194	160	160	-	34	-
9 住宅基金 The Civilian Housing Fund	4,454	4,199	-	4,199	256	-
10 國軍退除役官兵安置基金 Job Placement Fund, Vocational Assistance Commission for Retire Servicemen	154	154	-	154	-	-
11 國軍老舊眷村改建基金 The Revolving Fund of Rebuilding Old Quarters for Military Dependents	4,673	3,866	-	3,866	665	142
12 原住民族綜合發展基金 Comprehensive Development Fund for Indigenous Peoples	405	219	-	219	184	1
13 新住民發展基金 New Immigrants Development Fund	105	105	7	99	-	-
14 其他基金 Other Funds	2,062	1,289	101	1,188	692	80
地方政府 Local Government	89,750	88,727	46,473	42,255	1,023	-
1 縣市老人福利 The Welfare Service for the Elderly	16,591	16,591	9,264	7,327	-	-
2 縣市身心障礙福利 The Welfare Service for the Disabled	29,568	29,568	17,097	12,471	-	-
3 縣市兒童及少年福利 The Welfare for Child and Youth	22,203	22,203	10,867	11,337	-	-
4 縣市婦女福利服務 The Welfare Service for the Women	1,121	1,121	863	258	-	-
5 縣市社會救助 Social Assistance	9,736	9,736	8,318	1,418	-	-
6 鄉鎮社會福利及社會救助 Township Welfare and Assistance	3,608	2,585	-	2,585	1,023	-
7 其他地方政府 Other Welfare Services	6,924	6,924	65	6,859	-	-
其他福利 Other than the above	12,835	12,835	11,314	1,521	-	-
1 其他 Others	12,835	12,835	11,314	1,521	-	-

說明：因四捨五入之故，部分總計數字容不等於細項數字之和。

Note: Detail figures in the tables may not add up to totals because of rounding.

表3 2015年社會保障支出 - 按計畫別
Table 3. Social Protection Expenditure by Scheme, 2015

單位：百萬元 / Unit : Million NT\$

計畫名稱 Scheme name	支出 Expenditure	社會給付 Social benefits	現金 Cash		實物 In-kind	行政費 Administration costs	其他 Other expenditure
			現金 Cash	實物 In-kind			
支出總計 Total Expenditure	1,703,482	1,668,011	964,485	703,526		22,014	13,457
社會保險 Social Insurance	1,441,522	1,421,817	860,979	560,839		10,200	9,506
1 勞工保險 Labor Insurance	286,813	282,473	267,170	15,303		1,443	2,897
2 勞工就業保險 Labor Employment Insurance	17,817	16,977	16,977	-		840	-
3 公教人員保險 Government Employees' and School Staffs' Insurance	33,628	33,168	33,168	-		237	224
4 農民健康保險 Farmers Health Insurance	7,931	7,682	2,952	4,730		218	30
5 全民健康保險 National Health Insurance	543,752	538,256	-	538,256		5,494	2
6 軍人保險 Military Insurance	7,125	7,056	7,056	-		68	-
7 其他社會保險 Other Social Insurances	55,746	55,716	54,740	975		30	-
8 軍公教退休撫卹 Civil Servant Pension	309,838	308,350	308,350	-		881	607
9 勞工退休基金(新制) New Labor Pension	14,087	14,017	14,017	-		-	70
10 勞工退休基金(舊制) Labor Pension	63,141	57,542	57,542	-		181	5,418
11 私立學校教職員工退休撫卹基金 Private School Staffs' Pension	6,528	6,478	6,478	-		31	19
12 國民年金保險基金 National Pension Insurance	66,279	65,265	63,690	1,575		776	238
13 公營事業職業退休基金 Public Enterprise Funds	21,209	21,209	21,209	-		-	-
14 其他退休撫卹基金 Other Pension Funds	7,629	7,629	7,629	-		-	-
社會救助及福利服務 Social Assistance and Welfare Services	261,960	246,194	103,507	142,687		11,814	3,951
中央政府 Central Government	163,322	148,546	46,175	102,371		10,825	3,951
- 公務預算 General Budget	120,355	117,274	44,969	72,306		3,078	3
1 生活救助 Living Support	2,310	2,215	2,026	189		95	-
2 醫療救助 Medical Subsidy	2,105	2,105	-	2,105		-	-
3 急難救助 Aid for Emergency	1,479	1,479	1,445	34		-	-
4 災害救助 Aid for Disasters	21	21	8	12		-	-
5 就學及教育救助 Aid for Student Living and Education	11,348	11,348	1,306	10,043		-	-
6 其他救助 Other Social Assistance	107	107	107	-		-	-
7 退除役官兵安養及看護 Veteran's Placement and Home Care	10,036	9,272	9,272	-		761	3
8 低、中低收入老人生活津貼 Living Allowance for Mid or Low Income Elders	9,631	9,631	9,631	-		-	-
9 國民就業服務 Employment Services	2,385	335	1	334		2,050	-
10 公共衛生及醫療 Public Health and Medical Services	11,076	11,076	27	11,049		-	-
11 長期照顧服務 Long-term Care Services	3,197	3,159	-	3,159		38	-
12 老人照顧 Care for the Elders	1,332	1,332	312	1,020		-	-
13 身心障礙照顧 Care for the Disabled	7,167	7,167	5,056	2,111		-	-
14 兒童及少年照顧 Care for Child and Youth	3,799	3,666	-	3,666		133	-
15 婦女福利及家庭支持 Women Welfare and Family Support	5,258	5,258	5,205	53		-	-
16 住宅服務 Housing Services	134	134	-	134		-	-
17 就學及教育補助 Student Living and Education Subsidy	27,047	27,047	199	26,848		-	-
18 退除役官兵照顧 Care for Veterans	10,166	10,166	9,450	716		-	-
19 原住民族照顧 Care for Indigenous Peoples	49	49	-	48		-	-
20 中央政府特別預算 Special Final Account of Central Government	6,392	6,391	-	6,391		1	-
21 其他福利服務 Other Welfare Services	5,317	5,317	925	4,392		-	-
- 特種基金 Special Funds Budget	42,967	31,272	1,206	30,066		7,747	3,948
1 職業災害勞工保護 Protection for Workers Incurring Occupational Accidents	517	246	172	74		-	271
2 社會及家庭福利基金 Domestic Violence and Sexual Assault Prevention and Social Welfare Funds	2,888	1,485	52	1,433		1,391	12
3 醫療藥品及服務基金 Medical Treatment and Service Funds	790	790	-	790		-	-
4 健康照護基金 Health Care Funds	9,783	5,211	24	5,187		1,523	3,049
5 學產及校務基金 School Property and National University/Senior High School Operation Funds	8,460	8,460	198	8,262		-	-
6 農業發展基金 Development Fund for Agricultural	1,182	1,182	-	1,182		-	-
7 就業安定基金 Employment Security Fund	7,518	3,829	578	3,251		3,471	218
8 積欠工資墊償基金 Repayment Fund for Arrear Wage Debts	106	73	73	-		33	-
9 住宅基金 The Civilian Housing Fund	4,618	4,306	-	4,306		312	-
10 國軍退除役官兵安置基金 Job Placement Fund, Vocational Assistance Commission for Retire Servicemen	117	117	-	117		-	-
11 國軍老舊眷村改建基金 The Revolving Fund of Rebuilding Old Quarters for Military Dependents	4,600	4,068	-	4,068		206	326
12 原住民族綜合發展基金 Comprehensive Development Fund for Indigenous Peoples	339	199	-	199		138	2
13 外籍配偶照顧輔導基金 Care Fund for Foreign Spouse of the R.O.C. Citizens	93	93	5	89		-	-
14 其他基金 Other Funds	1,955	1,211	103	1,108		674	71
地方政府 Local Government	85,702	84,713	46,010	38,703		989	-
1 縣市老人福利 The Welfare Service for the Elderly	15,924	15,924	9,611	6,313		-	-
2 縣市身心障礙福利 The Welfare Service for the Disabled	28,794	28,794	16,909	11,885		-	-
3 縣市兒童及少年福利 The Welfare for Child and Youth	20,229	20,229	9,777	10,452		-	-
4 縣市婦女福利服務 The Welfare Service for the Women	1,134	1,134	884	250		-	-
5 縣市社會救助 Social Assistance	10,140	10,140	8,752	1,388		-	-
6 鄉鎮社會福利及社會救助 Township Welfare and Assistance	3,300	2,310	-	2,310		989	-
7 其他地方政府 Other Welfare Services	6,182	6,182	77	6,105		-	-
其他福利 Other than the above	12,935	12,935	11,322	1,613		-	-
1 其他 Others	12,935	12,935	11,322	1,613		-	-

說明：因四捨五入之故，部分總計數字容不等於細項數字之和。

Note: Detail figures in the tables may not add up to totals because of rounding.

表4 2016年社會給付 - 按功能別及計畫別
Table 4. Social Benefits by Function and Scheme, 2016

單位：百萬元 / Unit: Million NT\$

計畫名稱 Scheme name	高齡 Old age			身心障礙 Disability			遺族 Survivors			疾病與健康 Sickness and health			生育 Maternity		
	現金 Cash	實物 In-kind		現金 Cash	實物 In-kind		現金 Cash	實物 In-kind		現金 Cash	實物 In-kind		現金 Cash	實物 In-kind	
總計 Total	916,631	904,339	12,292	47,088	32,222	14,866	37,628	28,405	9,223	595,963	1,084	594,879	29,278	29,257	21
社會保險 Social Insurance	867,265	867,265	-	9,579	9,579	-	33,757	27,436	6,321	570,520	1,043	569,477	9,988	9,988	-
1 勞工保險 Labor Insurance	280,241	280,241	-	4,931	4,931	-	11,454	11,454	-	1,044	1,043	1	8,616	8,616	-
2 勞工就業保險 Labor Employment Insurance	-	-	-	-	-	-	-	-	-	-	-	-	-	-	-
3 公教人員保險 Government Employees' and School Staffs' Insurance	26,464	26,464	-	324	324	-	652	652	-	-	-	-	608	608	-
4 農民健康保險 Farmers Health Insurance	-	-	-	2,628	2,628	-	4,801	-	4,801	-	-	-	62	62	-
5 全民健康保險 National Health Insurance	-	-	-	-	-	-	-	-	-	568,575	-	568,575	-	-	-
6 軍人保險 Military Insurance	6,960	6,960	-	-	-	-	76	76	-	-	-	-	-	-	-
7 其他社會保險 Other Social Insurances	54,756	54,756	-	164	164	-	409	409	-	901	-	901	-	-	-
8 軍公教退休撫卹 Civil Servant Pension	312,144	312,144	-	-	-	-	10,764	10,764	-	-	-	-	-	-	-
9 勞工退休基金(新制) New Labor Pension	17,838	17,838	-	-	-	-	-	-	-	-	-	-	-	-	-
10 勞工退休基金(舊制) Labor Pension	70,009	70,009	-	-	-	-	-	-	-	-	-	-	-	-	-
11 私立學校教職員工退休撫卹基金 Private School Staffs' Pension	4,840	4,840	-	-	-	-	126	126	-	-	-	-	-	-	-
12 國民年金保險基金 National Pension Insurance	64,664	64,664	-	1,532	1,532	-	4,828	3,309	1,520	-	-	-	703	703	-
13 公營事業職業退休基金 Public Enterprise Funds	21,703	21,703	-	-	-	-	648	648	-	-	-	-	-	-	-
14 其他退休撫卹基金 Other Pension Funds	7,648	7,648	-	-	-	-	-	-	-	-	-	-	-	-	-
社會救助及福利服務 Social Assistance and Welfare Services	49,366	37,074	12,292	37,509	22,643	14,866	3,871	968	2,902	25,442	40	25,402	19,290	19,268	21
中央政府 Central Government	32,717	27,810	4,907	8,516	5,563	2,953	1,632	388	1,245	20,892	-	20,892	191	188	3
- 公務預算 General Budget	32,260	27,769	4,491	7,458	5,560	1,899	1,567	360	1,207	13,922	-	13,922	191	188	3
1 生活救助 Living Support	62	61	1	-	-	-	-	-	-	-	-	-	1	-	1
2 醫療救助 Medical Subsidy	-	-	-	-	-	-	-	-	-	2,005	-	2,005	-	-	-
3 急難救助 Aid for Emergency	-	-	-	1	-	1	306	304	2	1	-	1	-	-	-
4 災害救助 Aid for Disasters	-	-	-	-	-	-	-	-	-	-	-	-	-	-	-
5 就學及教育救助 Aid for Student Living and Education	-	-	-	-	-	-	-	-	-	-	-	-	-	-	-
6 其他救助 Other Social Assistance	-	-	-	-	-	-	-	-	-	-	-	-	-	-	-
7 退除役官兵安置及養護 Veteran's Placement and Home Care	8,588	8,588	-	-	-	-	-	-	-	-	-	-	-	-	-
8 低、中低收入老人生活津貼 Living Allowance for Mid or Low Income Elders	10,207	10,207	-	-	-	-	-	-	-	-	-	-	-	-	-
9 國民就業服務 Employment Services	-	-	-	-	-	-	-	-	-	-	-	-	-	-	-
10 公共衛生及醫療 Public Health and Medical Services	-	-	-	-	-	-	40	40	-	11,140	-	11,140	-	-	-
11 長期照顧服務 Long-term Care Services	3,360	-	3,360	-	-	-	-	-	-	136	-	136	-	-	-
12 老人照顧 Care for the Elders	1,447	317	1,130	-	-	-	-	-	-	-	-	-	-	-	-
13 身心障礙照顧 Care for the Disabled	-	-	-	7,457	5,560	1,897	-	-	-	30	-	30	-	-	-
14 兒童及少年照顧 Care for Child and Youth	-	-	-	-	-	-	-	-	-	356	-	356	-	-	-
15 婦女福利及家庭支持 Women Welfare and Family Support	-	-	-	-	-	-	-	-	-	-	-	-	48	46	1
16 住宅服務 Housing Services	-	-	-	-	-	-	-	-	-	-	-	-	-	-	-
17 就學及教育補助 Student Living and Education Subsidy	-	-	-	-	-	-	-	-	-	-	-	-	-	-	-
18 退除役官兵照顧 Care for Veterans	8,596	8,596	-	-	-	-	-	-	-	20	-	20	-	-	-
19 原住民族照顧 Care for Indigenous Peoples	-	-	-	-	-	-	-	-	-	2	-	2	-	-	-
20 中央政府特別預算 Special Final Account of Central Government	-	-	-	-	-	-	-	-	-	-	-	-	-	-	-
21 其他福利服務 Other Welfare Services	-	-	-	-	-	-	1,221	16	1,205	232	-	232	142	142	-
- 特種基金 Special Funds Budget	457	41	416	1,057	3	1,054	65	28	38	6,971	-	6,971	-	-	-
1 職業災害勞工保護 Protection for Workers Incurring Occupational Accidents	-	-	-	-	-	-	-	-	-	-	-	-	-	-	-
2 社會及家庭福利基金 Domestic Violence and Sexual Assault Prevention and Social Welfare Funds	354	36	317	428	-	428	-	-	-	1	-	1	-	-	-
3 醫療藥品及服務基金 Medical Treatment and Service Funds	-	-	-	-	-	-	-	-	-	731	-	731	-	-	-
4 健康照護基金 Health Care Funds	-	-	-	3	3	-	15	15	-	6,180	-	6,180	-	-	-
5 學產及校務基金 School Property and National University/Senior High School Operation Funds	-	-	-	-	-	-	-	-	-	-	-	-	-	-	-
6 農業發展基金 Development Fund for Agricultural	-	-	-	-	-	-	-	-	-	-	-	-	-	-	-
7 就業安定基金 Employment Security Fund	-	-	-	626	-	626	-	-	-	-	-	-	-	-	-
8 積欠工資墊償基金 Repayment Fund for Arrear Wage Debts	1	1	-	-	-	-	-	-	-	-	-	-	-	-	-
9 住宅基金 The Civilian Housing Fund	-	-	-	-	-	-	-	-	-	-	-	-	-	-	-
10 國軍退除役官兵安置基金 Job Placement Fund, Vocational Assistance Commission for Retire Servicemen	-	-	-	-	-	-	-	-	-	-	-	-	-	-	-
11 國軍老舊眷村改建基金 The Revolving Fund of Rebuilding Old Quarters for Military Dependents	-	-	-	-	-	-	-	-	-	-	-	-	-	-	-
12 原住民族綜合發展基金 Comprehensive Development Fund for Indigenous Peoples	99	-	99	-	-	-	-	-	-	-	-	-	-	-	-
13 新住民發展基金 New Immigrants Development Fund	-	-	-	-	-	-	-	-	-	-	-	-	-	-	-
14 其他基金 Other Funds	4	4	-	-	-	-	50	13	38	58	-	58	-	-	-
地方政府 Local Government	15,652	9,264	6,389	28,993	17,080	11,913	2,238	580	1,658	4,550	40	4,510	7,784	7,766	18
1 縣市老人福利 The Welfare Service for the Elderly	15,144	9,264	5,881	-	-	-	1	-	1	1,352	-	1,352	-	-	-
2 縣市身心障礙福利 The Welfare Service for the Disabled	-	-	-	28,088	17,080	11,008	-	-	-	1,229	-	1,229	-	-	-
3 縣市兒童及少年福利 The Welfare for Child and Youth	-	-	-	-	-	-	-	-	-	219	-	219	6,847	6,847	-
4 縣市婦女福利服務 The Welfare Service for the Women	-	-	-	-	-	-	-	-	-	180	-	180	879	861	18
5 縣市社會救助 Social Assistance	-	-	-	-	-	-	647	580	66	490	40	450	-	-	-
6 鄉鎮社會福利及社會救助 Township Welfare and Assistance	508	-	508	906	-	906	-	-	-	10	-	10	-	-	-
7 其他地方政府 Other Welfare Services	-	-	-	-	-	-	1,591	-	1,591	1,071	-	1,071	59	59	-
其他福利 Other than the above	996	-	996	-	-	-	-	-	-	-	-	-	11,314	11,314	-
1 其他 Others	996	-	996	-	-	-	-	-	-	-	-	-	11,314	11,314	-

說明：因四捨五入之故，部分總計數字容不等於細項數字之和。

Note: Detail figures in the tables may not add up to totals because of rounding.

表4 2016年社會給付 - 按功能別及計畫別 (續完)
Table 4. Social Benefits by Function and Scheme, 2016

單位：百萬元 / Unit: Million NT\$

計畫名稱 Scheme name	家庭與小孩 Family and Children			失業 Unemployment			職業傷害 Employment injury and occupational disease			住宅 Housing			其他 Other income support and assistance		
	現金 Cash	實物 In-kind		現金 Cash	實物 In-kind		現金 Cash	實物 In-kind		現金 Cash	實物 In-kind		現金 Cash	實物 In-kind	
總計 Total	96,799	26,444	70,354	13,719	10,848	2,871	7,451	4,470	2,981	18,424	-	18,424	24,032	7,131	16,901
社會保險 Social Insurance	9,171	9,171	-	10,143	10,143	-	6,845	3,938	2,907	-	-	-	15,067	1,931	13,137
1 勞工保險 Labor Insurance	-	-	-	-	-	-	6,732	3,825	2,907	-	-	-	13,137	-	13,137
2 勞工就業保險 Labor Employment Insurance	8,608	8,608	-	9,295	9,295	-	-	-	-	-	-	-	-	-	-
3 公教人員保險 Government Employees' and School Staffs' Insurance	520	520	-	-	-	-	-	-	-	-	-	-	1,839	1,839	-
4 農民健康保險 Farmers Health Insurance	-	-	-	-	-	-	-	-	-	-	-	-	-	-	-
5 全民健康保險 National Health Insurance	-	-	-	-	-	-	-	-	-	-	-	-	-	-	-
6 軍人保險 Military Insurance	43	43	-	-	-	-	113	113	-	-	-	-	92	92	-
7 其他社會保險 Other Social Insurances	-	-	-	-	-	-	-	-	-	-	-	-	-	-	-
8 軍公教退休撫卹 Civil Servant Pension	-	-	-	-	-	-	-	-	-	-	-	-	-	-	-
9 勞工退休基金(新制) New Labor Pension	-	-	-	-	-	-	-	-	-	-	-	-	-	-	-
10 勞工退休基金(舊制) Labor Pension	-	-	-	621	621	-	-	-	-	-	-	-	-	-	-
11 私立學校教職員工退休撫卹基金 Private School Staffs' Pension	-	-	-	227	227	-	-	-	-	-	-	-	-	-	-
12 國民年金保險基金 National Pension Insurance	-	-	-	-	-	-	-	-	-	-	-	-	-	-	-
13 公營事業職業退休基金 Public Enterprise Funds	-	-	-	-	-	-	-	-	-	-	-	-	-	-	-
14 其他退休撫卹基金 Other Pension Funds	-	-	-	-	-	-	-	-	-	-	-	-	-	-	-
社會救助及福利服務 Social Assistance and Welfare Services	87,628	17,273	70,354	3,576	705	2,871	606	533	74	18,424	-	18,424	8,965	5,200	3,765
中央政府 Central Government	63,424	8,571	54,853	3,541	682	2,859	430	356	74	16,574	-	16,574	5,195	2,360	2,835
- 公務預算 General Budget	52,348	8,304	44,044	366	-	366	157	152	4	8,510	-	8,510	3,787	2,336	1,451
1 生活救助 Living Support	1,050	1,045	5	-	-	-	-	-	-	89	-	89	1,311	1,216	94
2 醫療救助 Medical Subsidy	-	-	-	-	-	-	-	-	-	-	-	-	-	-	-
3 急難救助 Aid for Emergency	812	812	-	-	-	-	-	-	-	-	-	-	342	295	47
4 災害救助 Aid for Disasters	-	-	-	-	-	-	-	-	-	2	-	2	15	14	2
5 就學及教育救助 Aid for Student Living and Education	11,306	1,436	9,870	-	-	-	-	-	-	-	-	-	-	-	-
6 其他救助 Other Social Assistance	-	-	-	-	-	-	-	-	-	-	-	-	105	105	-
7 退除役官兵安置及養護 Veteran's Placement and Home Care	-	-	-	-	-	-	-	-	-	-	-	-	-	-	-
8 低、中低收入老人生活津貼 Living Allowance for Mid or Low Income Elders	-	-	-	-	-	-	-	-	-	-	-	-	-	-	-
9 國民就業服務 Employment Services	-	-	-	365	-	365	-	-	-	-	-	-	-	-	-
10 公共衛生及醫療 Public Health and Medical Services	-	-	-	-	-	-	-	-	-	-	-	-	-	-	-
11 長期照顧服務 Long-term Care Services	-	-	-	-	-	-	-	-	-	-	-	-	-	-	-
12 老人照顧 Care for the Elders	-	-	-	-	-	-	-	-	-	-	-	-	-	-	-
13 身心障礙照顧 Care for the Disabled	25	-	25	-	-	-	-	-	-	-	-	-	-	-	-
14 兒童及少年照顧 Care for Child and Youth	3,340	-	3,340	-	-	-	-	-	-	-	-	-	-	-	-
15 婦女福利及家庭支持 Women Welfare and Family Support	4,807	4,807	-	-	-	-	-	-	-	-	-	-	54	-	54
16 住宅服務 Housing Services	-	-	-	-	-	-	-	-	-	278	-	278	-	-	-
17 就學及教育補助 Student Living and Education Subsidy	29,275	194	29,081	-	-	-	-	-	-	-	-	-	-	-	-
18 退除役官兵照顧 Care for Veterans	-	-	-	-	-	-	-	-	-	-	-	-	813	165	647
19 原住民族照顧 Care for Indigenous Peoples	-	-	-	-	-	-	-	-	-	-	-	-	52	-	52
20 中央政府特別預算 Special Final Account of Central Government	-	-	-	-	-	-	-	-	-	8,032	-	8,032	1	-	1
21 其他福利服務 Other Welfare Services	1,733	10	1,723	2	-	2	157	152	4	110	-	110	1,094	540	554
- 特種基金 Special Funds Budget	11,076	267	10,809	3,175	682	2,493	273	204	69	8,064	-	8,064	1,408	24	1,384
1 職業災害勞工保護 Protection for Workers Incurring Occupational Accidents	-	-	-	-	-	-	244	176	68	-	-	-	-	-	-
2 社會及家庭福利基金 Domestic Violence and Sexual Assault Prevention and Social Welfare Funds	360	17	343	-	-	-	-	-	-	-	-	-	418	-	418
3 醫療藥品及服務基金 Medical Treatment and Service Funds	-	-	-	-	-	-	-	-	-	-	-	-	-	-	-
4 健康照護基金 Health Care Funds	-	-	-	-	-	-	-	-	-	-	-	-	4	-	4
5 學產及校務基金 School Property and National University/Senior High School Operation Funds	9,221	211	9,010	-	-	-	-	-	-	-	-	-	-	-	-
6 農業發展基金 Development Fund for Agricultural	980	-	980	-	-	-	-	-	-	-	-	-	104	-	104
7 就業安定基金 Employment Security Fund	140	-	140	2,745	522	2,223	-	-	-	-	-	-	-	-	-
8 積欠工資墊償基金 Repayment Fund for Arrear Wage Debts	-	-	-	159	159	-	-	-	-	-	-	-	-	-	-
9 住宅基金 The Civilian Housing Fund	-	-	-	-	-	-	-	-	-	4,199	-	4,199	-	-	-
10 國軍退除役官兵安置基金 Job Placement Fund, Vocational Assistance Commission for Retire Servicemen	-	-	-	154	-	154	-	-	-	-	-	-	-	-	-
11 國軍老舊眷村改建基金 The Revolving Fund of Rebuilding Old Quarters for Military Dependents	-	-	-	-	-	-	-	-	-	3,866	-	3,866	-	-	-
12 原住民族綜合發展基金 Comprehensive Development Fund for Indigenous Peoples	110	-	110	11	-	11	-	-	-	-	-	-	-	-	-
13 新住民發展基金 New Immigrants Development Fund	105	7	99	-	-	-	-	-	-	-	-	-	-	-	-
14 其他基金 Other Funds	160	32	128	105	-	105	30	28	2	-	-	-	882	24	858
地方政府 Local Government	24,204	8,703	15,501	35	24	11	176	176	-	1,324	-	1,324	3,770	2,840	930
1 縣市老人福利 The Welfare Service for the Elderly	94	-	94	-	-	-	-	-	-	-	-	-	-	-	-
2 縣市身心障礙福利 The Welfare Service for the Disabled	251	17	234	-	-	-	-	-	-	-	-	-	-	-	-
3 縣市兒童及少年福利 The Welfare for Child and Youth	15,125	4,020	11,105	-	-	-	-	-	-	1	-	1	12	-	12
4 縣市婦女福利服務 The Welfare Service for the Women	47	-	47	-	-	-	-	-	-	-	-	-	16	2	14
5 縣市社會救助 Social Assistance	4,666	4,666	-	17	17	-	176	176	-	321	-	321	3,419	2,838	581
6 鄉鎮社會福利及社會救助 Township Welfare and Assistance	863	-	863	-	-	-	-	-	-	-	-	-	298	-	298
7 其他地方政府 Other Welfare Services	3,158	-	3,158	18	6	11	-	-	-	1,002	-	1,002	26	-	26
其他福利 Other than the above	-	-	-	-	-	-	-	-	-	525	-	525	-	-	-
1 其他 Others	-	-	-	-	-	-	-	-	-	525	-	525	-	-	-

說明：因四捨五入之故，部分總計數字容不等於細項數字之和。

Note: Detail figures in the tables may not add up to totals because of rounding.

表4 2015年社會給付 - 按功能別及計畫別
Table 4. Social Benefits by Function and Scheme, 2015

單位：百萬元 / Unit: Million NT\$

計畫名稱 Scheme name	高齡 Old age			身心障礙 Disability			遺族 Survivors			疾病與健康 Sickness and health			生育 Maternity		
	現金 Cash	實物 In-kind		現金 Cash	實物 In-kind		現金 Cash	實物 In-kind		現金 Cash	實物 In-kind		現金 Cash	實物 In-kind	
總計 Total	839,427	828,670	10,757	46,436	31,872	14,563	35,610	26,459	9,151	564,744	1,072	563,672	28,397	28,384	13
社會保險 Social Insurance	790,473	790,473	-	9,925	9,925	-	31,900	25,595	6,304	540,264	1,032	539,232	9,647	9,647	-
1 勞工保險 Labor Insurance	237,444	237,444	-	5,062	5,062	-	11,029	11,029	-	1,032	1,032	1	8,647	8,647	-
2 勞工就業保險 Labor Employment Insurance	-	-	-	-	-	-	-	-	-	-	-	-	-	-	-
3 公教人員保險 Government Employees' and School Staffs' Insurance	29,359	29,359	-	303	303	-	622	622	-	-	-	-	611	611	-
4 農民健康保險 Farmers Health Insurance	-	-	-	2,877	2,877	-	4,730	-	4,730	-	-	-	76	76	-
5 全民健康保險 National Health Insurance	-	-	-	-	-	-	-	-	-	538,256	-	538,256	-	-	-
6 軍人保險 Military Insurance	6,875	6,875	-	-	-	-	57	57	-	-	-	-	-	-	-
7 其他社會保險 Other Social Insurances	54,076	54,076	-	205	205	-	459	459	-	975	-	975	-	-	-
8 軍公教退休撫卹 Civil Servant Pension	298,562	298,562	-	-	-	-	9,788	9,788	-	-	-	-	-	-	-
9 勞工退休基金(新制) New Labor Pension	14,017	14,017	-	-	-	-	-	-	-	-	-	-	-	-	-
10 勞工退休基金(舊制) Labor Pension	56,907	56,907	-	-	-	-	-	-	-	-	-	-	-	-	-
11 私立學校教職員工退休撫卹基金 Private School Staffs' Pension	6,041	6,041	-	-	-	-	97	97	-	-	-	-	-	-	-
12 國民年金保險基金 National Pension Insurance	59,080	59,080	-	1,478	1,478	-	4,394	2,819	1,575	-	-	-	313	313	-
13 公營事業職業退休基金 Public Enterprise Funds	20,484	20,484	-	-	-	-	725	725	-	-	-	-	-	-	-
14 其他退休撫卹基金 Other Pension Funds	7,629	7,629	-	-	-	-	-	-	-	-	-	-	-	-	-
社會救助及福利服務 Social Assistance and Welfare Services	48,954	38,197	10,757	36,511	21,948	14,563	3,710	863	2,846	24,481	41	24,440	18,751	18,738	13
中央政府 Central Government	33,082	28,586	4,496	8,371	5,058	3,314	1,687	382	1,305	19,998	-	19,998	217	215	2
- 公務預算 General Budget	32,601	28,547	4,054	7,117	5,056	2,061	1,625	349	1,276	13,972	-	13,972	217	215	2
1 生活救助 Living Support	52	51	1	-	-	-	-	-	-	-	-	-	1	-	1
2 醫療救助 Medical Subsidy	-	-	-	-	-	-	-	-	-	2,105	-	2,105	-	-	-
3 急難救助 Aid for Emergency	-	-	-	-	-	-	314	311	3	1	-	1	-	-	-
4 災害救助 Aid for Disasters	-	-	-	-	-	-	-	-	-	-	-	-	-	-	-
5 就學及教育救助 Aid for Student Living and Education	-	-	-	-	-	-	-	-	-	-	-	-	-	-	-
6 其他救助 Other Social Assistance	-	-	-	-	-	-	-	-	-	-	-	-	-	-	-
7 退除役官兵安置及養護 Veteran's Placement and Home Care	9,272	9,272	-	-	-	-	-	-	-	-	-	-	-	-	-
8 低、中低收入老人生活津貼 Living Allowance for Mid or Low Income Elders	9,631	9,631	-	-	-	-	-	-	-	-	-	-	-	-	-
9 國民就業服務 Employment Services	-	-	-	1	1	-	-	-	-	-	-	-	-	-	-
10 公共衛生及醫療 Public Health and Medical Services	-	-	-	-	-	-	27	27	-	11,049	-	11,049	-	-	-
11 長期照顧服務 Long-term Care Services	3,034	-	3,034	-	-	-	-	-	-	125	-	125	-	-	-
12 老人照顧 Care for the Elders	1,332	312	1,020	-	-	-	-	-	-	-	-	-	-	-	-
13 身心障礙照顧 Care for the Disabled	-	-	-	7,115	5,056	2,060	-	-	-	27	-	27	-	-	-
14 兒童及少年照顧 Care for Child and Youth	-	-	-	-	-	-	-	-	-	356	-	356	-	-	-
15 婦女福利及家庭支持 Women Welfare and Family Support	-	-	-	-	-	-	-	-	-	-	-	-	48	47	1
16 住宅服務 Housing Services	-	-	-	-	-	-	-	-	-	-	-	-	-	-	-
17 就學及教育補助 Student Living and Education Subsidy	-	-	-	-	-	-	-	-	-	-	-	-	-	-	-
18 退除役官兵照顧 Care for Veterans	9,281	9,281	-	-	-	-	-	-	-	22	-	22	-	-	-
19 原住民族照顧 Care for Indigenous Peoples	-	-	-	-	-	-	-	-	-	3	-	3	-	-	-
20 中央政府特別預算 Special Final Account of Central Government	-	-	-	-	-	-	-	-	-	-	-	-	-	-	-
21 其他福利服務 Other Welfare Services	-	-	-	-	-	-	1,283	10	1,273	284	-	284	168	168	-
- 特種基金 Special Funds Budget	481	39	442	1,254	2	1,253	62	33	29	6,026	-	6,026	-	-	-
1 職業災害勞工保護 Protection for Workers Incurring Occupational Accidents	-	-	-	-	-	-	-	-	-	-	-	-	-	-	-
2 社會及家庭福利基金 Domestic Violence and Sexual Assault Prevention and Social Welfare Funds	383	35	348	547	-	547	-	-	-	1	-	1	-	-	-
3 醫療藥品及服務基金 Medical Treatment and Service Funds	-	-	-	-	-	-	-	-	-	790	-	790	-	-	-
4 健康照護基金 Health Care Funds	-	-	-	2	2	-	23	23	-	5,179	-	5,179	-	-	-
5 學產及校務基金 School Property and National University/Senior High School Operation Funds	-	-	-	-	-	-	-	-	-	-	-	-	-	-	-
6 農業發展基金 Development Fund for Agricultural	-	-	-	-	-	-	-	-	-	-	-	-	-	-	-
7 就業安定基金 Employment Security Fund	-	-	-	706	-	706	-	-	-	-	-	-	-	-	-
8 積欠工資墊償基金 Repayment Fund for Arrear Wage Debts	-	-	-	-	-	-	-	-	-	-	-	-	-	-	-
9 住宅基金 The Civilian Housing Fund	-	-	-	-	-	-	-	-	-	-	-	-	-	-	-
10 國軍退除役官兵安置基金 Job Placement Fund, Vocational Assistance Commission for Retire Servicemen	-	-	-	-	-	-	-	-	-	-	-	-	-	-	-
11 國軍老舊眷村改建基金 The Revolving Fund of Rebuilding Old Quarters for Military Dependents	-	-	-	-	-	-	-	-	-	-	-	-	-	-	-
12 原住民族綜合發展基金 Comprehensive Development Fund for Indigenous Peoples	94	-	94	-	-	-	-	-	-	-	-	-	-	-	-
13 外籍配偶照顧輔導基金 Care Fund for Foreign Spouse of the R.O.C. Citizens	-	-	-	-	-	-	-	-	-	-	-	-	-	-	-
14 其他基金 Other Funds	4	4	-	-	-	-	40	10	29	55	-	55	-	-	-
地方政府 Local Government	14,890	9,611	5,279	28,140	16,890	11,250	2,023	482	1,541	4,483	41	4,442	7,211	7,200	11
1 縣市老人福利 The Welfare Service for the Elderly	14,436	9,611	4,825	-	-	-	1	-	1	1,403	-	1,403	-	-	-
2 縣市身心障礙福利 The Welfare Service for the Disabled	-	-	-	27,319	16,890	10,430	-	-	-	1,213	-	1,213	-	-	-
3 縣市兒童及少年福利 The Welfare for Child and Youth	-	-	-	-	-	-	-	-	-	202	-	202	6,247	6,247	-
4 縣市婦女福利服務 The Welfare Service for the Women	-	-	-	-	-	-	-	-	-	177	-	177	892	882	11
5 縣市社會救助 Social Assistance	-	-	-	-	-	-	556	482	74	445	41	404	-	-	-
6 鄉鎮社會福利及社會救助 Township Welfare and Assistance	454	-	454	820	-	820	-	-	-	10	-	10	-	-	-
7 其他地方政府 Other Welfare Services	-	-	-	-	-	-	1,466	-	1,466	1,032	-	1,032	72	72	-
其他福利 Other than the above	982	-	982	-	-	-	-	-	-	-	-	-	11,322	11,322	-
1 其他 Others	982	-	982	-	-	-	-	-	-	-	-	-	11,322	11,322	-

說明：因四捨五入之故，部分總計數字容不等於細項數字之和。

Note: Detail figures in the tables may not add up to totals because of rounding.

表4 2015年社會給付 - 按功能別及計畫別 (續完)
Table 4. Social Benefits by Function and Scheme, 2015

單位：百萬元 / Unit: Million NT\$

計畫名稱 Scheme name	家庭與小孩 Family and Children			失業 Unemployment			職業傷害 Employment injury and occupational disease			住宅 Housing			其他 Other income support and assistance		
	現金 Cash	實物 In-kind		現金 Cash	實物 In-kind		現金 Cash	實物 In-kind		現金 Cash	實物 In-kind		現金 Cash	實物 In-kind	
總計 Total	93,093	26,323	66,770	13,226	10,204	3,022	7,715	4,630	3,086	16,457	-	16,457	22,905	6,870	16,035
社會保險 Social Insurance	8,972	8,972	-	9,517	9,517	-	7,049	4,042	3,007	-	-	-	14,071	1,775	12,296
1 勞工保險 Labor Insurance	-	-	-	-	-	-	6,964	3,957	3,007	-	-	-	12,296	-	12,296
2 勞工就業保險 Labor Employment Insurance	8,436	8,436	-	8,541	8,541	-	-	-	-	-	-	-	-	-	-
3 公教人員保險 Government Employees' and School Staffs' Insurance	498	498	-	-	-	-	-	-	-	-	-	-	1,775	1,775	-
4 農民健康保險 Farmers Health Insurance	-	-	-	-	-	-	-	-	-	-	-	-	-	-	-
5 全民健康保險 National Health Insurance	-	-	-	-	-	-	-	-	-	-	-	-	-	-	-
6 軍人保險 Military Insurance	39	39	-	-	-	-	85	85	-	-	-	-	-	-	-
7 其他社會保險 Other Social Insurances	-	-	-	-	-	-	-	-	-	-	-	-	-	-	-
8 軍公教退休撫卹 Civil Servant Pension	-	-	-	-	-	-	-	-	-	-	-	-	-	-	-
9 勞工退休基金(新制) New Labor Pension	-	-	-	-	-	-	-	-	-	-	-	-	-	-	-
10 勞工退休基金(舊制) Labor Pension	-	-	-	636	636	-	-	-	-	-	-	-	-	-	-
11 私立學校教職員工退休撫卹基金 Private School Staffs' Pension	-	-	-	340	340	-	-	-	-	-	-	-	-	-	-
12 國民年金保險基金 National Pension Insurance	-	-	-	-	-	-	-	-	-	-	-	-	-	-	-
13 公營事業職業退休基金 Public Enterprise Funds	-	-	-	-	-	-	-	-	-	-	-	-	-	-	-
14 其他退休撫卹基金 Other Pension Funds	-	-	-	-	-	-	-	-	-	-	-	-	-	-	-
社會救助及福利服務 Social Assistance and Welfare Services	84,120	17,351	66,770	3,710	688	3,022	666	587	79	16,457	-	16,457	8,834	5,095	3,739
中央政府 Central Government	60,970	8,623	52,346	3,682	671	3,011	488	409	79	14,982	-	14,982	5,070	2,231	2,839
- 公務預算 General Budget	50,656	8,370	42,286	354	20	334	200	197	3	6,608	-	6,608	3,924	2,215	1,708
1 生活救助 Living Support	858	857	2	-	-	-	-	-	-	97	-	97	1,207	1,119	89
2 醫療救助 Medical Subsidy	-	-	-	-	-	-	-	-	-	-	-	-	-	-	-
3 急難救助 Aid for Emergency	841	841	-	-	-	-	-	-	-	-	-	-	322	293	29
4 災害救助 Aid for Disasters	-	-	-	-	-	-	-	-	-	6	-	6	14	8	6
5 就學及教育救助 Aid for Student Living and Education	11,348	1,306	10,043	-	-	-	-	-	-	-	-	-	-	-	-
6 其他救助 Other Social Assistance	-	-	-	-	-	-	-	-	-	-	-	-	107	107	-
7 退除役官兵安置及養護 Veteran's Placement and Home Care	-	-	-	-	-	-	-	-	-	-	-	-	-	-	-
8 低、中低收入老人生活津貼 Living Allowance for Mid or Low Income Elders	-	-	-	-	-	-	-	-	-	-	-	-	-	-	-
9 國民就業服務 Employment Services	-	-	-	334	-	334	-	-	-	-	-	-	-	-	-
10 公共衛生及醫療 Public Health and Medical Services	-	-	-	-	-	-	-	-	-	-	-	-	-	-	-
11 長期照顧服務 Long-term Care Services	-	-	-	-	-	-	-	-	-	-	-	-	-	-	-
12 老人照顧 Care for the Elders	-	-	-	-	-	-	-	-	-	-	-	-	-	-	-
13 身心障礙照顧 Care for the Disabled	25	-	25	-	-	-	-	-	-	-	-	-	-	-	-
14 兒童及少年照顧 Care for Child and Youth	3,310	-	3,310	-	-	-	-	-	-	-	-	-	-	-	-
15 婦女福利及家庭支持 Women Welfare and Family Support	5,158	5,158	-	-	-	-	-	-	-	-	-	-	52	-	52
16 住宅服務 Housing Services	-	-	-	-	-	-	-	-	-	134	-	134	-	-	-
17 就學及教育補助 Student Living and Education Subsidy	27,047	199	26,848	-	-	-	-	-	-	-	-	-	-	-	-
18 退除役官兵照顧 Care for Veterans	-	-	-	-	-	-	-	-	-	-	-	-	863	169	694
19 原住民族照顧 Care for Indigenous Peoples	-	-	-	-	-	-	-	-	-	-	-	-	45	-	45
20 中央政府特別預算 Special Final Account of Central Government	-	-	-	-	-	-	-	-	-	6,191	-	6,191	200	-	200
21 其他福利服務 Other Welfare Services	2,068	10	2,058	20	20	-	200	197	3	180	-	180	1,113	520	593
- 特種基金 Special Funds Budget	10,314	253	10,060	3,328	651	2,677	287	212	76	8,374	-	8,374	1,146	15	1,130
1 職業災害勞工保護 Protection for Workers Incurring Occupational Accidents	-	-	-	-	-	-	246	172	74	-	-	-	-	-	-
2 社會及家庭福利基金 Domestic Violence and Sexual Assault Prevention and Social Welfare Funds	281	17	264	-	-	-	-	-	-	-	-	-	272	-	272
3 醫療藥品及服務基金 Medical Treatment and Service Funds	-	-	-	-	-	-	-	-	-	-	-	-	-	-	-
4 健康照護基金 Health Care Funds	-	-	-	-	-	-	-	-	-	-	-	-	8	-	8
5 學產及校務基金 School Property and National University/Senior High School Operation Funds	8,460	198	8,262	-	-	-	-	-	-	-	-	-	-	-	-
6 農業發展基金 Development Fund for Agricultural	1,095	-	1,095	-	-	-	-	-	-	-	-	-	88	-	88
7 就業安定基金 Employment Security Fund	86	-	86	3,038	578	2,459	-	-	-	-	-	-	-	-	-
8 積欠工資墊償基金 Repayment Fund for Arrear Wage Debts	-	-	-	73	73	-	-	-	-	-	-	-	-	-	-
9 住宅基金 The Civilian Housing Fund	-	-	-	-	-	-	-	-	-	4,306	-	4,306	-	-	-
10 國軍退除役官兵安置基金 Job Placement Fund, Vocational Assistance Commission for Retire Servicemen	-	-	-	117	-	117	-	-	-	-	-	-	-	-	-
11 國軍老舊眷村改建基金 The Revolving Fund of Rebuilding Old Quarters for Military Dependents	-	-	-	-	-	-	-	-	-	4,068	-	4,068	-	-	-
12 原住民族綜合發展基金 Comprehensive Development Fund for Indigenous Peoples	105	-	105	-	-	-	-	-	-	-	-	-	-	-	-
13 外籍配偶照顧輔導基金 Care Fund for Foreign Spouse of the R.O.C. Citizens	93	5	89	-	-	-	-	-	-	-	-	-	-	-	-
14 其他基金 Other Funds	194	34	159	100	-	100	41	39	2	-	-	-	778	15	762
地方政府 Local Government	23,151	8,727	14,424	28	17	11	179	179	-	844	-	844	3,765	2,864	901
1 縣市老人福利 The Welfare Service for the Elderly	84	-	84	-	-	-	-	-	-	-	-	-	-	-	-
2 縣市身心障礙福利 The Welfare Service for the Disabled	262	20	242	-	-	-	-	-	-	-	-	-	-	-	-
3 縣市兒童及少年福利 The Welfare for Child and Youth	13,764	3,530	10,234	-	-	-	-	-	-	1	-	1	15	-	15
4 縣市婦女福利服務 The Welfare Service for the Women	47	-	47	-	-	-	-	-	-	-	-	-	17	2	15
5 縣市社會救助 Social Assistance	5,177	5,177	-	12	12	-	179	179	-	349	-	349	3,422	2,862	560
6 鄉鎮社會福利及社會救助 Township Welfare and Assistance	737	-	737	-	-	-	-	-	-	-	-	-	289	-	289
7 其他地方政府 Other Welfare Services	3,079	-	3,079	16	5	11	-	-	-	494	-	494	22	-	22
其他福利 Other than the above	-	-	-	-	-	-	-	-	-	631	-	631	-	-	-
1 其他 Others	-	-	-	-	-	-	-	-	-	631	-	631	-	-	-

說明：因四捨五入之故，部分總計數字容不等於細項數字之和。

Note: Detail figures in the tables may not add up to totals because of rounding.